


Внешние продажи > Группы приложений

На этом экране отображаются группы источников внешних продаж, используемые в сети кинотеатров:

 Аналитика Отчетность Маркетинг Прокат Клиенты Администрирование

ГРУППЫ ПРИЛОЖЕНИЯ

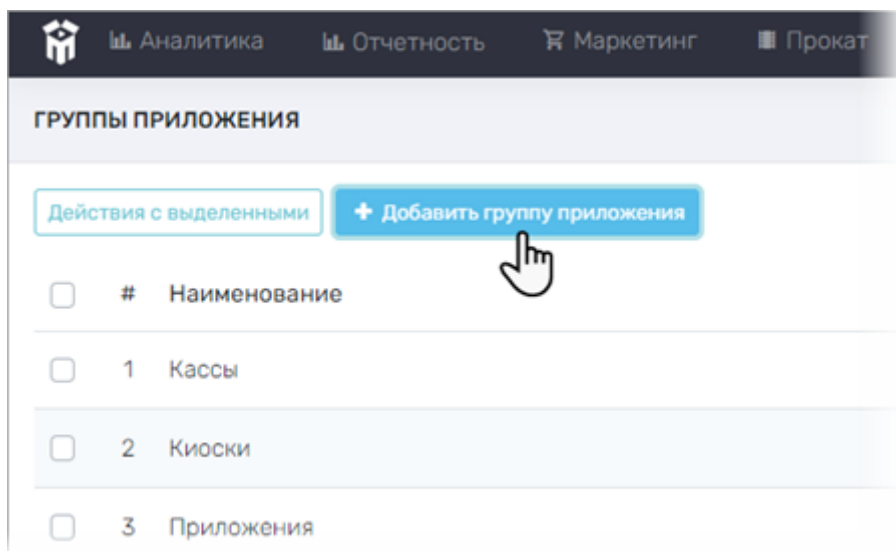
Действия с выделенными

+ Добавить группу приложения

<input type="checkbox"/>	#	Наименование
<input type="checkbox"/>	1	Кассы
<input type="checkbox"/>	2	Киоски
<input type="checkbox"/>	3	Приложения
<input type="checkbox"/>	4	Сайты
<input type="checkbox"/>	5	Агрегаторы

Создание новой группы приложений

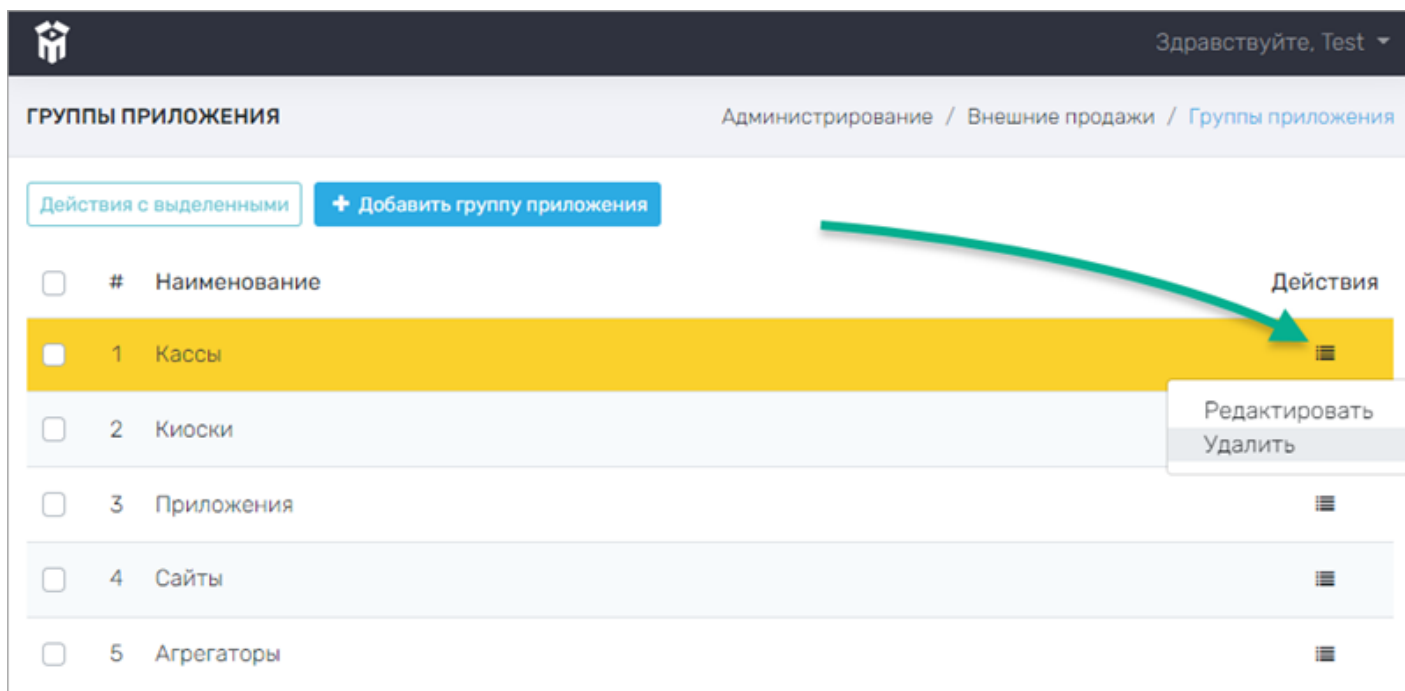
При добавлении нового источника продаж, необходимо будет указать для него группу. Если подходящей по смыслу группы еще нет в списке, можно добавить ее вручную. Для этого, нажмите на **Добавить группу приложения**:



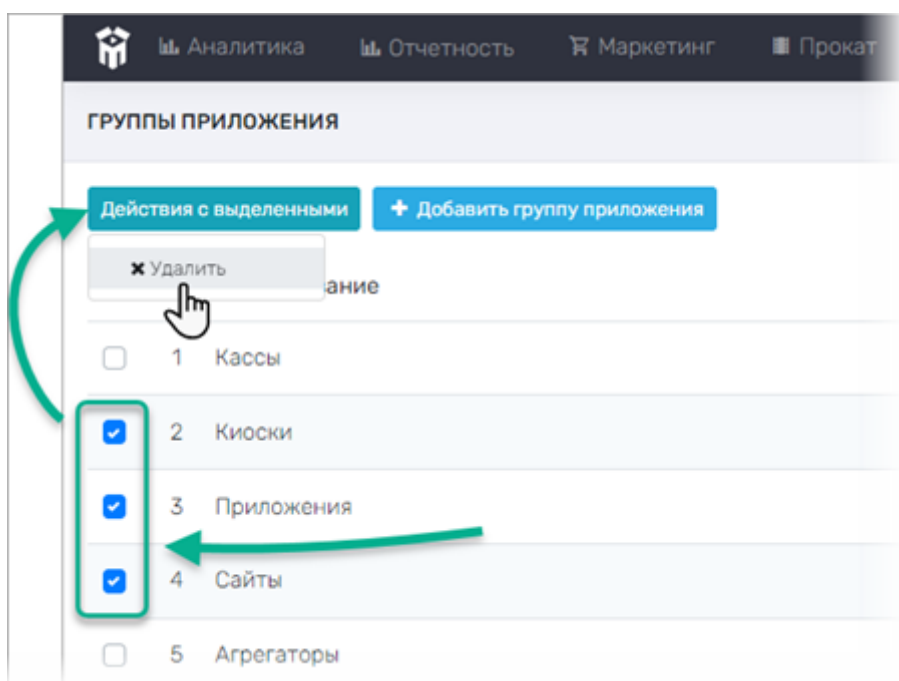
Введите название новой группы и ее описание, затем нажмите **Сохранить**:

Удаление групп приложений

Чтобы изменить уже созданную группу приложений или удалить ее, нажмите на кнопку в колонке **Действия** и выберите нужную опцию:



Удалить несколько групп сразу, можно, выделив их галочками, затем нажав на **Действия с выделенными > Удалить:**



Revision #4

Created 23 June 2021 08:40:31

Updated 24 October 2021 11:08:19